

MANUAL DE PRÁCTICAS PROFESIONALES EMPRESAS

La Universidad Autónoma de Nuevo León en su Modelo de Aprendizaje basado en competencias ha decidido agregar la practica profesional a los planes de estudios de todas las carreras.

Para llevar a cabo este proceso, la Dirección de Servicio Social y Prácticas Profesionales en conjunto con la Dirección de Tecnologías de Información, diseñaron un sistema para el manejo y seguimiento del proceso de la Práctica Profesional.

- Proporcionar al practicante una remuneración mensual de al menos un salario mínimo profesional.
- Es obligación dar al estudiante un seguro contra accidentes por el tiempo que dure su practica (NO IMSS).
- Estar registrados en el sistema de prácticas profesionales de la UANL , el acceso es el siguiente: http://deimos.dgi.uanl.mx/cgi-bin/bt.sh/vr_dsp_inicio_01.htm o bien www.uanl.mx/ alumnos/ practicas profesionales
- Dar de alta por este medio todas las vacantes de practicas
- Realizar el proceso completo de contratación por medio del sistema

Combinaciones de duración de Prácticas Profesionales Curriculares

Clave de Materia	Meses	Horas Diarias
P10	2	4
P11	2	6
P12	3	4
P13	3	6
P14	4	4
P15	4	6
P16	5	4
P17	5	6
P18	6	4
P19	6	6

Duración de Prácticas Profesionales Curriculares

FACULTAD DE AGRONOMIA	MATERIAS PLAN 401	MATERIAS PLAN 402	MATERIAS PLAN 420
ING. EN AGRONEGOCIOS	P12, P13, P15, P16, P17, P18, P19	N/A	N/A
ING. EN INDUSTRIAS ALIMENTARIAS	P13, P14, P15, P16, P17, P18, P19	N/A	N/A
ING. AGRONOMO	P12, P13, P14, P15, P16, P17, P18, P19	N/A	N/A
ING. EN BIOTECNOLOGIA	P12, P13, P15, P18, P19	P12, P13, P15, P16, P17, P18, P19	N/A
FACULTAD DE ARQUITECTURA	MATERIAS PLAN 401	MATERIAS PLAN 402	MATERIAS PLAN 420
ARQUITECTURA	P10, P12, P14	P10, P12, P14	N/A
DISEÑO INDUSTRIAL	P10, P12, P14	P10, P12, P14	N/A
FACULTAD DE CIENCIAS BIOLOGICAS	MATERIAS PLAN 401	MATERIAS PLAN 402	MATERIAS PLAN 420
BIOLOGO	P12, P13, P14, P15, P16, P17, P18, P19	N/A	N/A
QUIMICO BACTERIOLOGO PARASITOLOGO	P10, P12, P13, P14, P15, P16, P17, P18, P19	N/A	N/A
LIC. EN CIENCIAS DE LOS ALIMENTOS	P12, P13, P14, P15, P16, P17, P18, P19	N/A	N/A
LIC. EN BIOTECNOLOGIA GENOMICA	P12, P13, P14, P15, P16, P17, P18, P19	N/A	N/A
FACULTAD DE CIENCIAS DE LA COMUNICACIÓN	MATERIAS PLAN 401	MATERIAS PLAN 402	MATERIAS PLAN 420
LIC. EN CIENCIAS DE LA COMUNICACIÓN	P13, P15, P17	N/A	N/A
LIC. EN MERCADOTECNIA Y GESTION DE IMAGEN	N/A	N/A	P14
LIC. EN PERIODISMO MULTIMEDIA	N/A	N/A	P14

Duración de Prácticas Profesionales Curriculares

FACULTAD DE CIENCIAS FISICO MATEMÁTICAS	MATERIAS PLAN 401	MATERIAS PLAN 402	MATERIAS PLAN 420
LIC. EN CIENCIAS COMPUTACIONALES	P15	N/A	N/A
LIC. EN SEGURIDAD EN TECNOLOGÍAS DE LA INFORMACIÓN	P15	N/A	N/A
LIC. EN ACTUARIA	N/A	N/A	P10
FACULTAD DE CIENCIAS POLÍTICAS Y RELACIONES INTERNACIONALES	MATERIAS PLAN 401	MATERIAS PLAN 402	MATERIAS PLAN 420
LIC. EN CIENCIAS POLÍTICAS Y ADMINISTRACIÓN PÚBLICA	P15, P17	N/A	N/A
LIC. EN RELACIONES INTERNACIONALES	P15, P17	N/A	N/A
LIC. EN ADMINISTRACIÓN DE ENERGÍA Y DESARROLLO SUSTENTABLE	P15, P17	N/A	N/A
FACULTAD DE CIENCIAS QUÍMICAS	MATERIAS PLAN 401	MATERIAS PLAN 402	MATERIAS PLAN 420
ING. INDUSTRIAL ADMINISTRADOR	P13, P14, P15, P16, P18	N/A	N/A
ING. QUÍMICO	P10, P11, P12, P13, P14, P15, P16, P17, P18, P19	N/A	N/A
LIC. EN QUÍMICA INDUSTRIAL	P15, P17, P18, P19	N/A	N/A
QUÍMICO FARMACEUTICO BIOLOGO	P14, P17	N/A	N/A
FACULTAD DE CONTADURÍA PÚBLICA Y ADMINISTRACIÓN	MATERIAS PLAN 401	MATERIAS PLAN 402	MATERIAS PLAN 420
CONTADOR PÚBLICO	P14	N/A	N/A
LIC. EN ADMINISTRACIÓN	P14	N/A	N/A
LIC. EN NEGOCIOS INTERNACIONALES	P14	N/A	N/A
LIC. EN TECNOLOGÍAS DE LA INFORMACIÓN	P13, P14	P13, P14	N/A

Duración de Prácticas Profesionales Curriculares

FACULTAD DE ARTES ESCÉNICAS	MATERIAS PLAN 401	MATERIAS PLAN 402	MATERIAS PLAN 420
LIC. EN ARTE TEATRAL	P17	N/A	N/A
LIC. EN DANZA CONTEMPORÁNEA	P17	N/A	N/A
FACULTAD DE DERECHO Y CRIMINOLOGÍA	MATERIAS PLAN 401	MATERIAS PLAN 402	MATERIAS PLAN 420
LIC. EN DERECHO	P13	N/A	N/A
LIC. EN CRIMINOLOGÍA	P12	N/A	N/A
FACULTAD DE ORGANIZACIÓN DEPORTIVA	MATERIAS PLAN 401	MATERIAS PLAN 402	MATERIAS PLAN 420
LIC. EN CIENCIAS DEL EJERCICIO	P14, P15, P17	N/A	N/A
FACULTAD DE FILOSOFÍA Y LETRAS	MATERIAS PLAN 401	MATERIAS PLAN 402	MATERIAS PLAN 420
LIC. EN FILOSOFIA Y HUMANIDADES	P13, P15, P18	N/A	N/A
LIC. EN HISTORIA Y ESTUDIO DE HUMANIDADES	P13, P15, P18	N/A	N/A
LIC. EN CIENCIAS DEL LENGUAJE	P13, P15, P18	N/A	N/A
LIC. EN EDUCACION	P13, P15, P18	N/A	N/A
LIC. EN BIBLIOTECOLOGÍA Y CIENCIAS DE LA INFORMACIÓN	P13, P15, P19	N/A	N/A
LIC. EN LETRAS HISPÁNICAS	P13, P15, P20	N/A	N/A
LIC. EN SOCIOLOGÍA	P13, P15, P21	N/A	N/A

Duración de Prácticas Profesionales Curriculares

FACULTAD DE INGENIERÍA MECÁNICA Y ELÉCTRICA	MATERIAS PLAN 401	MATERIAS PLAN 402	MATERIAS PLAN 420
ING. MECANICO ELECTRICISTA	P12	N/A	N/A
ING. MECANICO ADMINISTRADOR	P12	N/A	N/A
ING. EN ELECTRONICA Y COMUNICACIONES	P12	N/A	N/A
ING. EN ELECTRONICA Y AUTOMATIZACION	P12	N/A	N/A
ING. EN MANUFACTURA	P12	N/A	N/A
ING. EN MATERIALES	P12	N/A	N/A
ING. ADMINISTRADOR DE SISTEMAS	P12	N/A	N/A
ING. EN MECATRONICA	P12	N/A	N/A
ING. EN AERONAUTICA	P12	N/A	N/A
ING. EN TECNOLOGIA DEL SOFTWARE	P12	N/A	N/A
FACULTAD DE MEDICINA	MATERIAS PLAN 401	MATERIAS PLAN 402	MATERIAS PLAN 420
QUIMICO CLINICO BIOLOGO	P17	N/A	N/A
FACULTAD DE MEDICINA VETERINARIA Y ZOOTECNIA	MATERIAS PLAN 401	MATERIAS PLAN 402	MATERIAS PLAN 420
MEDICO VETERINARIO ZOOTECNISTA	P15, P18, P19	N/A	N/A



Duración de Prácticas Profesionales Curriculares

FACULTAD DE CIENCIAS DE LA TIERRA	MATERIAS PLAN 401	MATERIAS PLAN 402	MATERIAS PLAN 420
LIC. EN TRABAJO SOCIAL Y DESARROLLO HUMANO	P14, P15	N/A	N/A

FACULTAD DE ARTES VISUALES	MATERIAS PLAN 401	MATERIAS PLAN 402	MATERIAS PLAN 420
LIC. EN DISEÑO GRAFICO	P17	N/A	N/A
LIC. EN LENGUAJE Y PRODUCCIÓN AUDIOVISUAL	P17	N/A	N/A
LIC. EN ARTES VISUALES	P17	N/A	N/A

FACULTAD DE CIENCIAS DE LA TIERRA	MATERIAS PLAN 401	MATERIAS PLAN 402	MATERIAS PLAN 420
ING. GEOLOGO	P15, P19	N/A	N/A
ING. GEOLOGO MINERALOGISTA	P15, P19	N/A	N/A
ING. GEOFISICO	P11	N/A	N/A
ING. PETROLERO	P15, P19	N/A	N/A

MANUAL

 **Prácticas Profesionales** 

[<< Regresar al Inicio](#)

Registro de Empresa

Datos Generales de la Empresa:

*RFC: *Razon Social:

*Tipo de Sector Empresarial:

*Tipo de Actividad Económica:

*Giro de la Empresa:

*Tamaño de Empresa:

*Camara:

Detalle de la Empresa:

*Nombre de la Sucursal: *Calle:

*Colonia: *Código Postal:

*País:

*Estado:

*Ciudad:

*Titular: *Puesto de Titular:

*Teléfono: Ext:

Telefono2: Ext2:



Celular: Email:

Fax:

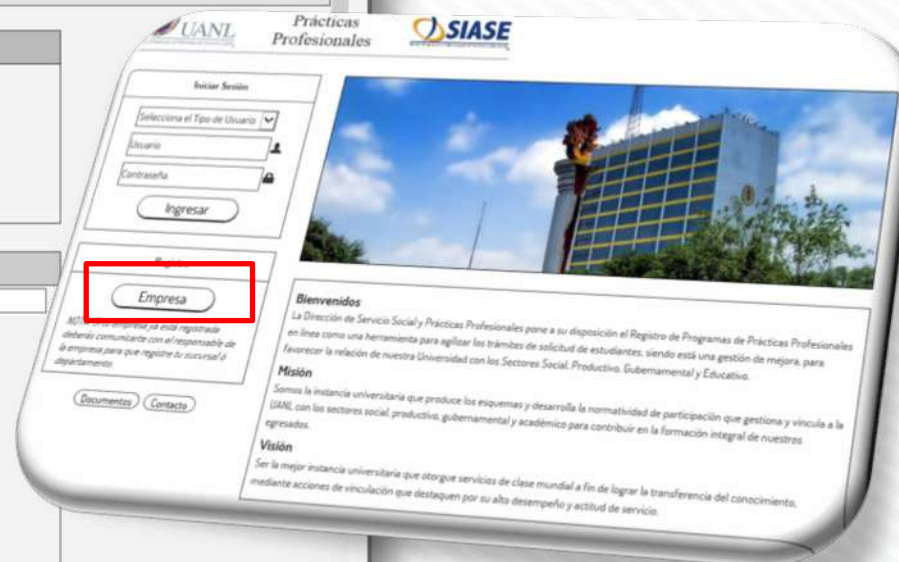
*Responsable: *Puesto del Responsable:

Contacto: Puesto del Contacto:

Universidad Autónoma de Nuevo León
Dirección General de Informática

La empresa se dará de alta dando clic en el campo Empresa



Registro de Empresa	
Datos Generales de la Empresa:	
*RFC: CEV0106989AA	*Razon Social: EXCAVACIONES VELAZQUEZ
*Tipo de Sector Empresarial: PRIVADO	
*Tipo de Actividad Económica: CONSTRUCCION	
*Giro de la Empresa: CONSTRUCCION	
*Tamaño de Empresa: MEDIANA 51 - 250	
*Camara: NINGUNA	
Detalle de la Empresa:	
*Nombre de la Sucursal: ESTANZUELA	*Calle: MANZANO 6 LOTE 10
*Colonia: LA ESTANZUELA	*Código Postal: 64810
*País: MEXICO	*Estado: NUEVO LEON
*Ciudad: MONTERREY	
*Titular: JG. ALBERTO VELAZQUEZ	*Puesto de Titular: DUEÑO
*Teléfono: 83594851	Ext1:
Teléfono2:	Ext2:
Celular:	Email: VELAZQUEZ@GMAIL.COM
Fax:	
*Responsable: J. GREGORIO VELAZQUEZ	*Puesto del Responsable: GERENTE
Contacto: LIC. MONICA MARTINEZ	Puesto del Contacto: RECURSOS HUMANOS
<input type="button" value="Agregar Sucursal"/> <input type="button" value="Grabar"/> <input type="button" value="Cancelar"/>	

La empresa ingresará todos los datos que se solicitan, es indispensable contar con RFC ya que se ligarán al mismo todas las posibles sucursales que la empresa pueda tener.

En la parte de detalle de la empresa, se ingresará los datos de la sucursal principal.

Si la empresa tiene sucursales dar clic en Agregar Sucursal.

Si la empresa no cuenta con sucursales dar clic en Grabar.

CONSTRUCCIONES Y EXCAVACIONES VELAZQUEZ S.A. DE C.V.		Modificar
Sucursal		
ESTANZUELA (0)		Modificar

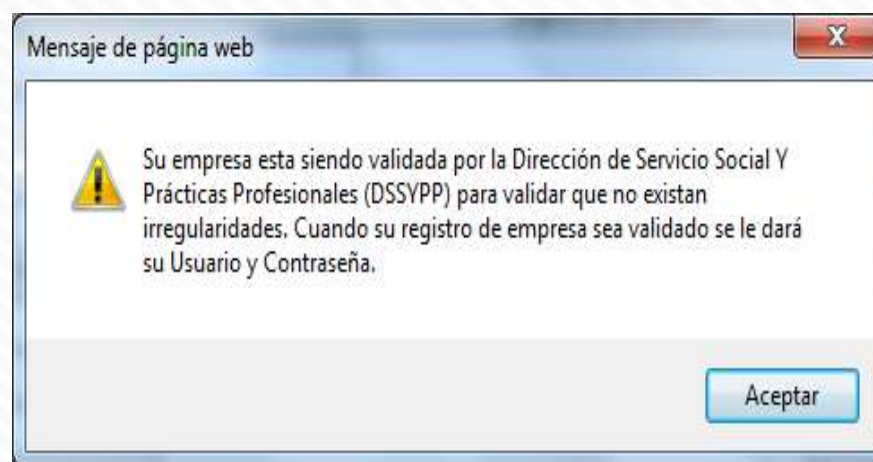
*El botón "Agregar" sirve para agregar sucursales, deptos. y sub-deptos en caso de necesitarlo.
 *El botón "Terminar" es para cuando desee terminar de registrar su empresa.
 *Puede acceder a las sucursales, deptos. y sub-deptos. para ver y agregar más haciendo clic sobre los nombres correspondientes.

Para dar de alta sucursales se da clic en Agregar Sucursal, una vez agregada dar clic en terminar.


[« Regresar](#)

CONSTRUCCIONES Y EXCAVACIONES VELAZQUEZ S.A. DE C.V.	
Registro de Sucursal:	
*Nombre de Sucursal:	
*Calle:	
*Colonia:	
*País: MEXICO	*Código Postal:
*Ciudad: MONTERREY	*Estado: NUEVO LEON
*Titular:	*Puesto de Titular:
*Teléfono1:	Ext:
Teléfono2:	Ext2:
Celular:	Email:
Fax:	
*Responsable:	*Puesto del Responsable:
Contacto:	Puesto del Contacto:


Si tiene sucursal se agregan los datos de cada sucursal y después clic en grabar, y también dará de alta departamento en el caso que aplique, esto será cuando cada departamento dé de alta plazas para prácticas profesionales.



Una vez que se valida la empresa se enviará al correo registrado el usuario y contraseña para tener acceso.



Prácticas
Profesionales



Inicio Sesión

Sucursal

18

••••••••

Ingresar


Registro

Empresa

NOTA: Si tu empresa ya está registrada deberás comunicarte con el responsable de la empresa para que registre tu sucursal o departamento.

Documentos

Contacto



Bienvenidos

La Dirección de Servicio Social y Prácticas Profesionales pone a su disposición el Registro de Programas de Prácticas Profesionales en línea como una herramienta para agilizar los trámites de solicitud de estudiantes, siendo esta una gestión de mejora, para favorecer la relación de nuestra Universidad con los Sectores Social, Productivo, Gubernamental y Educativo.

Misión

Somos la instancia universitaria que produce los esquemas y desarrolla la normatividad de participación que gestiona y vincula a la UANL con los sectores social, productivo, gubernamental y académico para contribuir en la formación integral de nuestros egresados.

Inicio Sesión

Selecciona el Tipo de Usuario

Sucursal

Departamento

Sub-Departamento

••••••••

Ingresar

Después de que se les proporcione usuario y contraseña podrán tener acceso para publicar las vacantes.

DIRECCIÓN DE SERVICIO SOCIAL Y PRÁCTICAS PROFESIONALES



**Prácticas
Profesionales**



EXCAVACIONES VELAZQUEZ ESTANZUELA	Datos de Usuario	Crear Oferta	Solicitud de Cancelación de PP	Agregar Suc/Depto/Sub-depto	Evaluación	Actualizar	Cerrar Sesión
--------------------------------------	------------------	--------------	--------------------------------	-----------------------------	------------	------------	---------------

Ofertas

*No hay solicitudes de Oferta

Menú principal de la empresa
para publicar ofertas.



Prácticas
Profesionales



EXCAVACIONES VELAZQUEZ ESTANZUELA	Datos de Usuario	Crear Oferta	Solicitud de Cancelación de PP	Agregar Suc/Depto/Sub-depto	Evaluación	Actualizar	Cerrar Sesión
--------------------------------------	------------------	--------------	--------------------------------	-----------------------------	------------	------------	---------------

Ofertas

*No hay solicitudes de Oferta

Para crear una oferta se le dará clic en
“Crear Oferta”.

EXCAVACIONES VELAZQUEZ ESTANZUELA	Regresar	Actualizar	Cerrar Sesión
--------------------------------------	----------	------------	---------------

Ofertas Disponibles

[<< Regresar al listado de Ofertas](#)

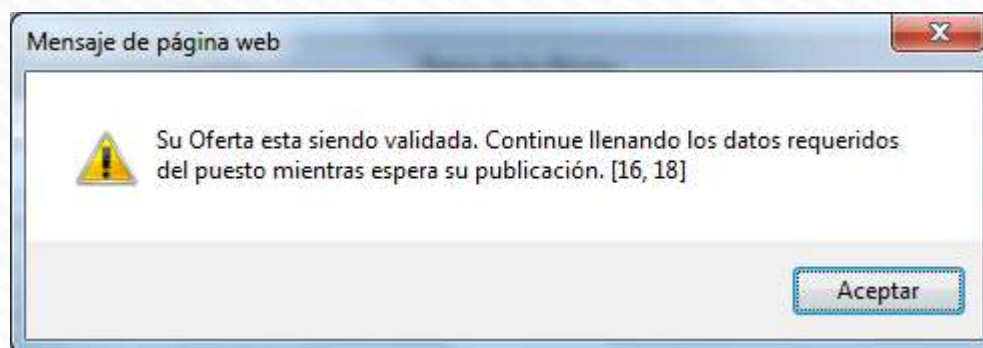
SOLICITAR OFERTA

Datos de la Oferta:

*Nombre de Puesto: <input type="text" value="Mantenimiento a Maquinaria"/>	
*Cantidad de Plazas: <input type="text" value="3"/>	
*Clasificación de Oferta: <input style="border: none; border-bottom: 1px solid black; background: none;" type="text" value="Practicas Profesionales"/>	*Sueldo Mensual (Min - Max): <input type="text" value="2500"/> <input type="text" value="4500"/>
*Duración de la práctica: <input style="border: none; border-bottom: 1px solid black; background: none;" type="text" value="6 mes/es"/>	*Edad (Min - Max): <input type="text" value="23"/> <input type="text" value="26"/>
*Sexo: <input style="border: none; border-bottom: 1px solid black; background: none;" type="text" value="Masculino"/>	*Estado Civil: <input style="border: none; border-bottom: 1px solid black; background: none;" type="text" value="SOLTERO"/>
*Descripción del puesto: <div style="border: 1px solid black; padding: 2px; min-height: 30px;">MANTENIMIENTO, REPARACION AL EQUIPO QUE SE MANEJA</div>	

En este apartado es necesario llenar los campos que se solicitan:

- Nombre del Puesto: Se define como el departamento o área en la que el practicante estará desempeñando su práctica profesional.
- Cantidad de Plazas: Numero de alumnos solicitados para el puesto.
- Clasificación de Oferta: Practica profesional o Empleo.
- Duración de la Práctica: Cuanto tiempo estará el alumno en la empresa. Estancia mínima 2 meses, máxima 6 meses.
- Sueldo Mensual: Definir un sueldo Mínimo y un Máximo que puede ganar el alumno.
- Descripción del Puesto: Definir las actividades a realizar en dicho puesto o área.



Ya que se llenaron los Campos anteriores aparecerá el mensaje que notifica que nuestra oferta será validada por DSSyPP.

Dar clic en el botón “Aceptar” para seguir llenando la oferta.

EXCAVACIONES VELAZQUEZ ESTANZUELA	Regresar	Actualizar	Cerrar Sesión
--------------------------------------	----------	------------	---------------

Ofertas Disponibles

*Asegurate de grabar por lo menos una carrera para poder continuar y todas las necesarias para una selección más acertada de practicantes.

SOLICITAR OFERTA

Grabar
Cancelar

*Cantidad de Plazas:

*Clasificación de Oferta: Practicas Profesionales ▼

*Duración de la práctica: 6 mes/es ▼

*Sexo: Masculino ▼

*Descripción del puesto: MANTENIMIENTO, REPARACION AL EQUIPO QUE SE MANEJA

*Sueldo Mensual (Min - Max): 2500 4500

*Edad (Min - Max): 23 26

*Estado Civil: SOLTERO ▼

Carreras

Idiomas

Cursos

Habilidades

Maquinaria y Equipo

Paquetes y Lenguajes

Discapacidades

Menú principal para establecer el perfil del alumno.

Carreras	
Categoría:	Seleccione...
	ARQUITECTURA DISEÑO Y URBANISMO
	ARTES, EDUCACIÓN Y HUMANIDADES
	CIENCIAS AGROPECUARIAS
	CIENCIAS DE LA SALUD
	CIENCIAS NATURALES Y EXACTAS
	CIENCIAS SOCIALES Y ADMINISTRATIVAS
	INGENIERIA Y TECNOLOGÍA
Habilidades	
Maquinaria y Equipo	
Paquetes y Lenguajes	
Discapacidades	

Seleccionar el área o carrera del
alumno deseado.

Ofertas Disponibles

*Asegurate de grabar por lo menos una carrera para poder continuar y todas las necesarias para una selección más acertada de practicantes.

*El botón 'Grabar' debe utilizarse al seleccionar datos de cada una de las secciones. El grabado es individual.

*El botón 'Cancelar' también funciona para minimizar pestañas (Carreras, idiomas, etc) que estén abiertas.

SOLICITAR OFERTA

Grabar

Cancelar

ING. AERONAUTICA [010]	<input type="radio"/>	<input type="radio"/>
ING. EN ELECTRÓNICA Y AUTOMATIZACIÓN [012]	<input type="radio"/>	<input checked="" type="radio"/>
ING. EN ELECTRÓNICA Y COMUNICACIONES [013]	<input type="radio"/>	<input checked="" type="radio"/>
ING. EN MANUFACTURA [015]	<input type="radio"/>	<input checked="" type="radio"/>
ING. EN MECATRONICA [112]	<input checked="" type="radio"/>	<input type="radio"/>
ING. INDUSTRIAL ADMINISTRADOR [019]	<input type="radio"/>	<input checked="" type="radio"/>
ING. MECÁNICO ADMINISTRADOR [022]	<input type="radio"/>	<input checked="" type="radio"/>
ING. MECÁNICO ELÉCTRICISTA [023]	<input type="radio"/>	<input checked="" type="radio"/>
ING. QUÍMICO [025]	<input type="radio"/>	<input checked="" type="radio"/>
INGENIERO CIVIL [026]	<input type="radio"/>	<input checked="" type="radio"/>
INGENIERO EN TECNOLOGIA DE SOFTWARE [143]	<input type="radio"/>	<input checked="" type="radio"/>

Idiomas

Cursos

Una vez que se seleccione la(s) carrera(s)
se le da clic en el botón “Grabar”.

Ofertas Disponibles

[<< Regresar al listado de Ofertas](#)

*El botón 'Grabar' debe utilizarse al seleccionar datos de cada una de las secciones. El grabado es individual.

*El botón 'Cancelar' también funciona para minimizar pestañas (Carreras, idiomas, etc) que estén abiertas.

SOLICITAR OFERTA

Grabar

Cancelar

*Descripción del puesto:

MANTENIMIENTO, REPARACION AL EQUIPO QUE SE MANEJA

Carreras

Idiomas

Idioma:

Inglés

Nivel:

Intermedio

Agregar

*No tiene ningún idioma.

Cursos

Habilidades

Maquinaria y Equipo

Si la empresa desea que el alumno domine el idioma inglés o cualquier otro, seleccionar el nivel de conocimiento que deba tener el alumno.

Si se desea un idioma extra dar clic en agregar

Nota: es importante dar clic en el botón “Grabar” cuando se termine de seleccionar el idioma

Ofertas Disponibles

[<< Regresar al listado de Ofertas](#)

*El botón 'Grabar' debe utilizarse al seleccionar datos de cada una de las secciones. El grabado es individual.
*El botón 'Cancelar' también funciona para minimizar pestañas (Carreras, idiomas, etc) que estén abiertas.

SOLICITAR OFERTA

Grabar
Cancelar

Idiomas

Cursos

	Requerido	Deseable	Ninguno
ACCESS [45]	<input type="radio"/>	<input type="radio"/>	<input checked="" type="radio"/>
ADMINISTRACION [25]	<input type="radio"/>	<input type="radio"/>	<input checked="" type="radio"/>
ADMON Y CONTROL DE PROYECTOS [16]	<input type="radio"/>	<input checked="" type="radio"/>	<input type="radio"/>
AHORRO DE ENERGIA ELECTRICA [80]	<input type="radio"/>	<input type="radio"/>	<input checked="" type="radio"/>
ALLEN BRADLEY PLC 500 [13]	<input type="radio"/>	<input type="radio"/>	<input checked="" type="radio"/>
AST [41]	<input checked="" type="radio"/>	<input type="radio"/>	<input type="radio"/>
AUDITORIA INTERNA [67]	<input type="radio"/>	<input type="radio"/>	<input checked="" type="radio"/>
AUTOCAD [104]	<input type="radio"/>	<input type="radio"/>	<input checked="" type="radio"/>
AUTOCAD 2000 [18]	<input checked="" type="radio"/>	<input type="radio"/>	<input type="radio"/>
AUTOMATIZACION [32]	<input type="radio"/>	<input checked="" type="radio"/>	<input type="radio"/>
BPCS [21]	<input type="radio"/>	<input type="radio"/>	<input checked="" type="radio"/>
CALIDAD [10]	<input checked="" type="radio"/>	<input type="radio"/>	<input type="radio"/>
CALIDAD DE LOS ALIMENTOS [0110]	<input type="radio"/>	<input type="radio"/>	<input checked="" type="radio"/>

Si la empresa desea que el alumno tenga conocimientos de algún curso en específico, seleccionar el curso deseado.

Nota: es importante dar clic en el botón “Grabar” cuando se termine de seleccionar el Curso

Ofertas Disponibles

[<< Regresar al listado de Ofertas](#)

*El botón 'Grabar' debe utilizarse al seleccionar datos de cada una de las secciones. El grabado es individual.
*El botón 'Cancelar' también funciona para minimizar pestañas (Carreras, idiomas, etc) que estén abiertas.

SOLICITAR OFERTA

Cursos

Habilidades

	Requerido	Deseable	Ninguno
ACTITUD DE SERVICIO (0001)	<input type="radio"/>	<input type="radio"/>	<input checked="" type="radio"/>
ADMINISTRACION DE RECURSOS (0002)	<input type="radio"/>	<input type="radio"/>	<input checked="" type="radio"/>
ANALITICO (0003)	<input type="radio"/>	<input type="radio"/>	<input checked="" type="radio"/>
BUENA CONDUCTA (200)	<input checked="" type="radio"/>	<input type="radio"/>	<input type="radio"/>
BUENA ORTOGRAFIA (0004)	<input type="radio"/>	<input type="radio"/>	<input checked="" type="radio"/>
BUENA PRESENTACION (0005)	<input type="radio"/>	<input type="radio"/>	<input checked="" type="radio"/>
COMUNICACION ORAL Y ESCRITA (0006)	<input type="radio"/>	<input type="radio"/>	<input checked="" type="radio"/>
FACILIDAD DE RELACIONES PUBLIC (0007)	<input type="radio"/>	<input type="radio"/>	<input checked="" type="radio"/>
FACILIDAD PARA COMUNICARSE (0008)	<input type="radio"/>	<input checked="" type="radio"/>	<input type="radio"/>
FLEXIBILIDAD (0009)	<input type="radio"/>	<input type="radio"/>	<input checked="" type="radio"/>
GUSTO POR LAS VENTAS (0009)	<input type="radio"/>	<input type="radio"/>	<input checked="" type="radio"/>
LIDERAZGO (0010)	<input type="radio"/>	<input type="radio"/>	<input checked="" type="radio"/>
MANEJO DE COMPENSACIONES (0012)	<input checked="" type="radio"/>	<input type="radio"/>	<input type="radio"/>
	-	-	-

Si la empresa desea que el alumno tenga algunas habilidades en específico, seleccionar la habilidad deseada.

Nota: es importante dar clic en el botón “Grabar” cuando se termine de seleccionar las Habilidades

Ofertas Disponibles

[<< Regresar al listado de Ofertas](#)

*El botón 'Grabar' debe utilizarse al seleccionar datos de cada una de las secciones. El grabado es individual.
 *El botón 'Cancelar' también funciona para minimizar pestañas (Carreras, idiomas, etc) que estén abiertas.

SOLICITAR OFERTA

Grabar
Cancelar

Habilidades

Maquinaria y Equipo

	Requerido	Deseable	Ninguno
AMPERIMETRO [018]	<input type="radio"/>	<input type="radio"/>	<input checked="" type="radio"/>
ANALIZADOR DE VIBRACIONES [020]	<input checked="" type="radio"/>	<input type="radio"/>	<input type="radio"/>
APARATOS DE MEDICION [014]	<input type="radio"/>	<input type="radio"/>	<input checked="" type="radio"/>
BASCULAS [056]	<input checked="" type="radio"/>	<input type="radio"/>	<input type="radio"/>
CAB. ESTRUCTURADOS DE VOZ Y DA [009]	<input type="radio"/>	<input type="radio"/>	<input checked="" type="radio"/>
CALADURA [030]	<input type="radio"/>	<input type="radio"/>	<input checked="" type="radio"/>
CAÑON DE PROYECCION [012]	<input checked="" type="radio"/>	<input type="radio"/>	<input type="radio"/>
CAUTIN [022]	<input type="radio"/>	<input type="radio"/>	<input checked="" type="radio"/>
COMPRADOR OPTICO [055]	<input type="radio"/>	<input type="radio"/>	<input checked="" type="radio"/>
COMPUTADORA [001]	<input type="radio"/>	<input type="radio"/>	<input checked="" type="radio"/>
CONMUTADOR [004]	<input type="radio"/>	<input type="radio"/>	<input checked="" type="radio"/>
COPIADORA [049]	<input type="radio"/>	<input checked="" type="radio"/>	<input type="radio"/>
CRONOMETRO [058]	<input type="radio"/>	<input type="radio"/>	<input checked="" type="radio"/>

Si la empresa requiere que el alumno maneje alguna máquina, herramienta o equipo en específico, seleccionar el campo deseado.

Nota: es importante dar clic en el botón “Grabar” cuando se termine de seleccionar la Maquinaria y Equipo.

Ofertas Disponibles			
<< Regresar al listado de Ofertas			
<p style="color: red; font-size: small;">*El botón 'Grabar' debe utilizarse al seleccionar datos de cada una de las secciones. El grabado es individual.</p> <p style="color: red; font-size: small;">*El botón 'Cancelar' también funciona para minimizar pestañas (Carreras, idiomas, etc) que estén abiertas.</p>			
SOLICITAR OFERTA			<input type="button" value="Grabar"/> <input type="button" value="Cancelar"/>
Maquinaria y Equipo			
Paquetes y Lenguajes			
	Requerido	Deseable	Ninguno
ACCESS [015]	<input type="radio"/>	<input type="radio"/>	<input checked="" type="radio"/>
ACROBAT [109]	<input checked="" type="radio"/>	<input type="radio"/>	<input type="radio"/>
ACROBAT READER [043]	<input type="radio"/>	<input type="radio"/>	<input checked="" type="radio"/>
ALTIRIS [102]	<input type="radio"/>	<input type="radio"/>	<input checked="" type="radio"/>
AMIPRO [090]	<input type="radio"/>	<input type="radio"/>	<input checked="" type="radio"/>
APLETS [068]	<input type="radio"/>	<input checked="" type="radio"/>	<input type="radio"/>
ASP [087]	<input type="radio"/>	<input type="radio"/>	<input checked="" type="radio"/>
ASPEL [077]	<input type="radio"/>	<input type="radio"/>	<input checked="" type="radio"/>
ASPEN PLUS [0122]	<input type="radio"/>	<input type="radio"/>	<input checked="" type="radio"/>
AUTOCAD [005]	<input checked="" type="radio"/>	<input type="radio"/>	<input type="radio"/>
BAAN [083]	<input type="radio"/>	<input type="radio"/>	<input checked="" type="radio"/>
BAQN [036]	<input checked="" type="radio"/>	<input type="radio"/>	<input type="radio"/>

Si la empresa desea que el alumno maneje algún paquete o lenguaje de programación, seleccionar el campo deseado.

Nota: es importante dar clic en el botón “Grabar” cuando se termine de seleccionar los paquetes y lenguajes.

Ofertas Disponibles		
<< Regresar al listado de Ofertas		
<p>*El botón 'Grabar' debe utilizarse al seleccionar datos de cada una de las secciones. El grabado es individual.</p> <p>*El botón 'Cancelar' también funciona para minimizar pestañas (Carreras, idiomas, etc) que estén abiertas.</p>		
SOLICITAR OFERTA		<input type="button" value="Grabar"/> <input type="button" value="Cancelar"/>
Cursos		
Habilidades		
Maquinaria y Equipo		
Paquetes y Lenguajes		
Discapacidades		
	Requerido	Ninguno
DEFICIENCIAS AUDITIVAS (02)	<input type="radio"/>	<input checked="" type="radio"/>
DEFICIENCIAS VISUALES (03)	<input type="radio"/>	<input checked="" type="radio"/>
DESARROLLO COGNITIVO (04)	<input type="radio"/>	<input checked="" type="radio"/>
DESARROLLO MOTOR (01)	<input type="radio"/>	<input checked="" type="radio"/>
DISCAPACIDADES MENTALES (05)	<input type="radio"/>	<input checked="" type="radio"/>
DISCAPACIDADES NEUROLÓGICAS (06)	<input type="radio"/>	<input checked="" type="radio"/>
NINGUNA (00)	<input type="radio"/>	<input checked="" type="radio"/>
TRASTORNOS DEL APRENDIZAJE (07)	<input type="radio"/>	<input checked="" type="radio"/>

En dado caso que se soliciten alumnos con alguna discapacidad favor de especificar.

Nota: es importante dar clic en el botón “Grabar” cuando se termine de seleccionar la Discapacidad

ás comple... ▼

EXCAVACIONES VELAZQUEZ ESTANZUELA	Regresar	Terminar Oferta	Actualizar	Cerrar Sesión
--------------------------------------	----------	-----------------	------------	---------------

Ofertas Disponibles

[<< Regresar al listado de Ofertas](#)

SOLICITAR OFERTA

Grabar Cancelar

Datos de la Oferta:

*Nombre de Puesto:	MANTENIMIENTO A MAQUINARIA		
*Cantidad de Plazas:	3		
*Clasificación de Oferta:	Practicas Profesionales ▼	*Sueldo Mensual (Min - Max):	2500 4500
*Duración de la práctica:	6 mes/es ▼	*Edad (Min - Max):	23 26
*Sexo:	Masculino ▼	*Estado Civil:	SOLTERO ▼
*Descripción del puesto:	MANTENIMIENTO, REPARACION AL EQUIPO QUE SE MANEJA		

Carreras

Idiomas

Una vez que se termino de seleccionar los campos anteriores se le da clic en “Terminar Oferta”



UANL
UNIVERSIDAD AUTÓNOMA DE NUEVO LEÓN

**Prácticas
Profesionales**



SIASE
Sistema Integrado para la Administración de las Docencias del campus

EXCAVACIONES VELAZQUEZ ESTANZUELA	Datos de Usuario	Crear Oferta	Solicitud de Cancelación de PP	Agregar Suc/Depto/Sub-depto	Evaluación	Actualizar	Cerrar Sesión
-----------------------------------	------------------	--------------	--------------------------------	-----------------------------	------------	------------	---------------

Ofertas

PRACTICAS PROFESIONALES					
#	Puesto	Solicitados	Visitas	Aplicados	Estado
1	MANTENIMIENTO A MAQUINARIA [16]	3	0	0	Esperando publicación 🕒

Ya que se le dio clic en terminar oferta hay que esperar el Vo.Bo. de la DSSyPP y de la Facultad o Preparatoria Técnica a la cual pertenece la carrera solicitada.



Prácticas Profesionales



EXCAVACIONES VELAZQUEZ ESTANZUELA
Datos de Usuario
Crear Oferta
Solicitud de Cancelación de PP
Agregar Suc/Depto/Sub-depto
Evaluación
Actualizar
Cerrar Sesión

Ofertas

PRACTICAS PROFESIONALES

#	Puesto	Solicitados	Visitas	Aplicados	Estado
1	PRUEBA HECHA POR VICTOR [17]	5	0	0	Pendiente 
2	MANTENIMIENTO A MAQUINARIA [16]	3	2	1	Publicado 

Al ver el siguiente icono nuestra oferta ha sido aceptada.

EXCAVACIONES VELAZQUEZ ESTANZUELA	Datos de Usuario	Crear Oferta	Solicitud de Cancelación de PP	Agregar Suc/Depto/Sub-depto	Evaluación	Actualizar	Cerrar Sesión
Ofertas							
PRACTICAS PROFESIONALES							
#	Puesto	Solicitados	Visitas	Aplicados	Estado		
1	AUXILIAR DE SISTEMAS [19]	4	0	0	Publicado ✓		
2	PRUEBA HECHA POR VICTOR [17]	5	0	0	Pendiente ⚠		
3	MANTENIMIENTO A MAQUINARIA [16]	3	4	2	Publicado ✓		
4	ANALISTA DE SISTEMAS [18]	5	0	0	Esperando publicación 🕒		

El siguiente recuadro nos muestra cuantos alumnos están interesados en nuestra oferta

Dar clic en el número para ver el perfil de los alumnos.

EXCAVACIONES VELAZQUEZ ESTANZUELA	Datos de Usuario	Crear Oferta	Solicitud de Cancelación de PP	Regresar	Actualizar	Cerrar Sesión
--------------------------------------	------------------	--------------	--------------------------------	----------	------------	---------------

Solicitudes de puesto: MANTENIMIENTO A MAQUINARIA (16)

CON SOLICITUD DE ENTREVISTA				
Fechas	Datos del Alumno	Información		
Fec. de Solicitud (13/11/14)	Nombre: ANA PAULINA ALEMAN LEON (15699471) - Años: 22 Dom. Alumno: SAN NICOLAS DE LOS GARZA , NUEVO LEON Carrera: ING. EN MECATRONICA (112) Dom. Escuela: SAN NICOLAS DE LOS GARZA , NUEVO LEON	\$2500 - \$4500 Sueldo	1 Similitud	Ver CV

CONTRATADO				
Fechas	Datos del Alumno	Información		
Fec. de Solicitud (13/11/14)	Nombre: LUIS MIGUEL GONZÁLEZ ZAVALA (1481500) - Años: 22 Dom. Alumno: SALINAS VICTORIA , NUEVO LEON Carrera: ING. EN MECATRONICA (112) Dom. Escuela: SAN NICOLAS DE LOS GARZA , NUEVO LEON	\$2500 - \$4500 Sueldo	1 Similitud	Convenio UANL

Para ver la información del alumno se le dará clic en “Ver C.V.”



Prácticas
Profesionales



EXCAVACIONES VELAZQUEZ
ESTANZUELA

Regresar

Actualizar

Cerrar Sesión

Aceptar Solicitud de Entrevista

Curriculum Vitae: Información Personal

Datos Generales

Nombre(s): ANA PAULINA	
Apellido Paterno: ALEMAN	
Apellido Materno: LEON	
Nombre Corto: PAULINA	
C.U.R.P.: AELA920217MSLLNN08	R.F.C.:
Sexo: <input type="radio"/> Masculino <input checked="" type="radio"/> Femenino	Tipo de Sangre: B+
Estado Civil: SOLTERO	Nacionalidad: MEXICANA
Teléfono: 83761678	Celular: 0446691301664
Correo Electrónico: l3ona@hotmail.com	
Mi Página Web Personal:	

Fecha de Entrevista:

Fecha: 13/11/14
 Hora: 18:00

Citar

Rechazar

Una vez que se hayan puesto en contacto con el alumno, en el recuadro marcado se puede agendar una entrevista dando clic al botón “Citar” o si el alumno no cumple las expectativas dar clic al botón “Rechazar”



Ya que mandamos la solicitud de entrevista se presentará la siguiente notificación.

Solicitudes de puesto: PRUEBAS XX (2)				
PENDIENTES DE CONTRATACIÓN				
Fechas	Datos del Alumno		Información	
Fec. de Solicitud (14/11/14)	Nombre: ANA PAULINA ALEMAN LEON (1569947) - Años: 22 Dom. Alumno: SAN NICOLAS DE LOS GARZA, NUEVO LEON Carrera: ING. EN MECATRONICA (112) Dom. Escuela: SAN NICOLAS DE LOS GARZA, NUEVO LEON		\$5000 - \$7500 Sueldo	<div> <div>3</div> <div>Similitud</div> <div>Contratar / Rechazar</div> </div>

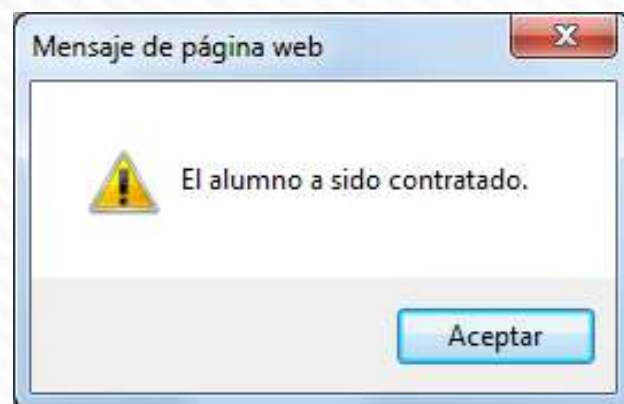
Una vez que se realizó la entrevista y el alumno cumple con el perfil que la empresa busca, dar clic en contratar.

Contratación	
Datos del Puesto:	
Sucursal:	ANAHUAC [1]
Puesto:	PRUEBAS XX [2]
Datos del Alumno:	
Nombre:	ANA PAULINA ALEMAN LEON [1569947]
Carrera:	ING. EN MECATRONICA [112]
Datos Laborales:	
*Fecha de Inicio Laboral:	14/11/14
*Fecha de Fin Laboral:	15/11/14
*Monto de Beca:	4500
*Días de Labor:	1 día/s ▼
*Hora de Inicio:	01:00 ▼
*Hora Final:	01:00 ▼
*Seguro:	Selecione... ▼
<div>Contratar</div> <div>Rechazar</div>	

Se mostrará los datos de la Oferta publicada antes de contratar al alumno

Todos los campos con (*) tienen que ser llenados.

La cantidad de meses y horas tienen que ser llenados igual que en la oferta publicada.



Al terminar de llenar los datos de forma correcta nos aparecerá la siguiente notificación.

CONTRATADO				
Fechas	Datos del Alumno	Información		
Fec. de Solicitud (13/11/14)	Nombre: JESUS IVAN ALVAREZ ALCALA (1411433) - Años: 23 Dom. Alumno: GUADALUPE, NUEVO LEON Carrera: ING. EN MECATRONICA (112) Dom. Escuela: SAN NICOLAS DE LOS GARZA, NUEVO LEON	\$5000 - \$7500 Sueldo	3 Similitud	Convenio UANL
Fec. de Solicitud (13/11/14)	Nombre: ROBERTO DE JESUS BALDERAS TOLENTINO (1442428) - Años: 22 Dom. Alumno: GUADALUPE, NUEVO LEON Carrera: ING. MECÁNICO ADMINISTRADOR (022) Dom. Escuela: SAN NICOLAS DE LOS GARZA, NUEVO LEON	\$5000 - \$7500 Sueldo	3 Similitud	Convenio UANL
Fec. de Solicitud (14/11/14)	Nombre: ANA PAULINA ALEMAN LEON (1569947) - Años: 22 Dom. Alumno: SAN NICOLAS DE LOS GARZA, NUEVO LEON Carrera: ING. EN MECATRONICA (112) Dom. Escuela: SAN NICOLAS DE LOS GARZA, NUEVO LEON	\$5000 - \$7500 Sueldo	3 Similitud	Convenio UANL

Imprimir y Proporcionar el Convenio U.A.N.L al alumno.

Este documento junto con la póliza de seguro pagado, tendrá que ser entregado por el alumno en su dependencia.

Nota: Si la empresa tiene convenio con alguna cámara de comercio, tendrá que llenar también ese convenio, pero el de la UANL es indispensable.



UANL

UNIVERSIDAD AUTÓNOMA DE NUEVO LEÓN



UANL

UNIVERSIDAD AUTÓNOMA DE NUEVO LEÓN

**UNIVERSIDAD AUTÓNOMA DE NUEVO LEÓN
CONVENIO PRÁCTICAS PROFESIONALES**

NOMBRE DE LA ESCUELA: FACULTAD DE CONTADURIA PUBLICA Y ADMINISTRACION
DIRECCIÓN: AVE. UNIVERSIDAD CD. UNIVERSITARIA
TELÉFONO: 83-29-40-80

DATOS DEL ESTUDIANTE

NO. DE MATRÍCULA: 1720277
NOMBRE DEL ALUMNO: MIGUEL ANGEL GUTIERREZ CARDONA
CARRERA: CONTADOR PÚBLICO [003]

**REALIZARA SU PRÁCTICA
EN:**

NOMBRE DE LA EMPRESA: UNIVERSIDAD AUTÓNOMA DE NUEVO LEON
DOMICILIO SOCIAL: CIUDAD UNIVERSITARIA, AV. PEDRO DE ALBA
TELÉFONO: 83294000
NO. OFERTA: 45683
FECHA DE INICIO: 08/07/19
FECHA DE TERMINO: 08/11/19
HORAS DIARIAS: 4
POR CONCEPTO DE BECA, EL PRACTICANTE PERCIBIRA MENSUALMENTE LA CANTIDAD
DE: \$3600

ME COMPROMETO A CUMPLIR ESTA PRÁCTICA PROFESIONAL EN LA FORMA AQUÍ MANIFESTADA
Y DE ACUERDO CON LOS REGLAMENTOS VIGENTES DE LA UANL.
CONFORME

FIRMA DEL PRACTICANTE

SELLO DE LA ESCUELA
NOMBRE Y FIRMA DEL RESPONSABLE

SAN NICOLAS DE LOS GARZA - 01/07/19

CIUDAD Y FECHA ACTUAL

SELLO DE LA EMPRESA,
DEPENDENCIA GUBERNAMENTAL O
UNIVERSITARIA
NOMBRE Y FIRMA DEL RESPONSABLE

COPIA PARA EL INTERESADO
COPIA PARA EL EXPEDIENTE DE LA ESCUELA

DIRECCIÓN DE SERVICIO SOCIAL Y PRÁCTICAS PROFESIONALES

MR 2.0 ARQUITECTOS MR 2.0 ARQUITECTOS	Datos de Usuario	Crear Oferta	Solicitud de Cancelación de PP	Agregar Suc/Depto/Sub-depto	Evaluación	Actualizar	Cerrar Sesión
--	------------------	--------------	--------------------------------	-----------------------------	-------------------	------------	---------------

Ofertas					
PRACTICAS PROFESIONALES					
#	Puesto	Solicitados	Visitas	Aplicados	Estado
1	PRACTICANTE EN ARQUITECTURA [429]	1	1	1	Publicado ✓

Es necesario llenar las evaluaciones a los alumnos inscritos dentro de la empresa

MR. 2.º ARQUITECTOS MR. 2.º ARQUITECTOS	Regresar	Actualizar	Cerrar Sesión
PRESTADOR REALIZANDO PRÁCTICAS PROFESIONALES			
Puesto	Alumno	Estado	Información
Puesto: PRACTICANTE EN ARQUITECTURA [429] [1]	Alumno: MARIANA ELIZABETH ALEMAN ALMANZA [1510770]	Realizando PP	0 de 4 Evaluaciones

Ingresa en la sección **EVALUACIONES**, da clic en la opción **INFORMACION** para llenar el reporte correspondiente

MR. 2.0 ARQUITECTOS MR. 2.0 ARQUITECTOS	Regresar	Actualizar	Cerrar Sesión
EVALUACIONES DE: ALEMAN ALMANZA MARIANA ELIZABETH			
Nombre	Nombre Corto	Fechas	Aplicar
EVALUACIÓN 1 [1] [000]	EVALUACIÓN 1	Fecha Ini: 17/08/15 - Fecha Fin: 21/08/15	Fuera de fecha
EVALUACIÓN 2 [2] [000]	EVALUACIÓN 2	Fecha Ini: 15/08/15 - Fecha Fin: 19/08/15	Fuera de fecha
EVALUACIÓN 3 [3] [000]	EVALUACIÓN 3	Fecha Ini: 15/09/15 - Fecha Fin: 19/09/15	Fuera de fecha
EVALUACIÓN 4 [4] [000]	EVALUACIÓN 4	Fecha Ini: 15/10/15 - Fecha Fin: 19/10/15	Fuera de fecha

El alumno debe de tener contestados todos los reportes correspondientes, de lo contrario no podrá certificar su práctica profesional

Papelería necesaria para el practicante

- Convenio.- se obtiene del sistema de prácticas profesionales.
- Póliza de seguro.- la debe de otorgar la empresa que contrata a los practicantes.
- Carta de inicio.- se deberá de utilizar el formato preestablecido, disponible en la página de la UANL
- Esta papelería se entrega en la Coordinación de Prácticas Profesionales de la Facultad o Preparatoria Técnica del alumno.

Coordinación de Prácticas Profesionales

M.C. Jaime César Vallejo Salinas

Director de Servicio Social y Prácticas Profesionales, UANL.

Dr. Carlos Alberto Porras Mata

Coordinador de Prácticas Profesionales y Bolsa de Trabajo

83294000 Ext. 5202

carlos.porrasm@uanl.mx

Lic. Jean Frannek Martínez Guajardo

Auxiliar administrativo

83294000 Ext. 5156/4235

jean.martinezg@uanl.mx

practicas@uanl.mx

Horario de oficina

Lunes a viernes de 08:00 a 18:00 hrs. (corrido)